



S'INSCRIRE AUX SERVICES PÉRISCOLAIRES

1 Cliquez sur **"périscolaire"** dans la rubrique "ma famille" puis **sélectionnez l'enfant concerné et l'activité souhaitée et validez.**

i Après validation par nos services, vous devez procéder aux réservations pour que votre enfant puisse bénéficier d'une place.

2 Cliquez sur **"Je gère mes réservations"** puis **sélectionnez l'activité souhaitée.** Vous pouvez réserver au mois ou à l'année.

3.1 Réserve mensuelle : sélectionnez le mois souhaité puis **"tout cocher"**.

3.2 Réserve annuelle : cliquez sur **"appliquer une périodicité"**, définissez la période en indiquant la date de début et de fin et **cliquez sur "suivant"**.

➔ Si le rythme de votre enfant ne change pas, **sélectionnez "non"** puis **suivant.**

➔ Si votre enfant fréquente l'activité une semaine sur deux, **sélectionnez "sur deux semaines"**. Cochez les jours souhaités sur vos semaines puis **"appliquer la périodicité"**.

Terminez la démarche en cliquant sur **"allez à l'étape 2"** puis validez.

4 Ajouter ou modifier une réservation


i Vous avez la possibilité de modifier vos réservations jusqu'au jeudi 12h pour un démarrage le lundi suivant.

Cliquez sur **"je gère mes réservations"**, choisissez l'activité et l'enfant concerné.


Cochez ou décochez les jours selon vos besoins, "allez à l'étape 2" puis validez.

Votre demande sera traitée par nos services dans un délai de 72h maxi et vous recevrez un mail de confirmation.

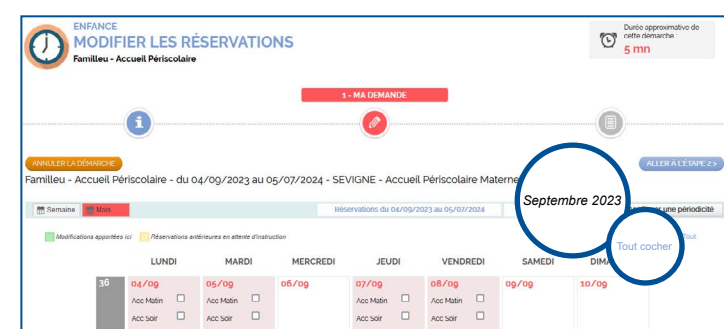
1



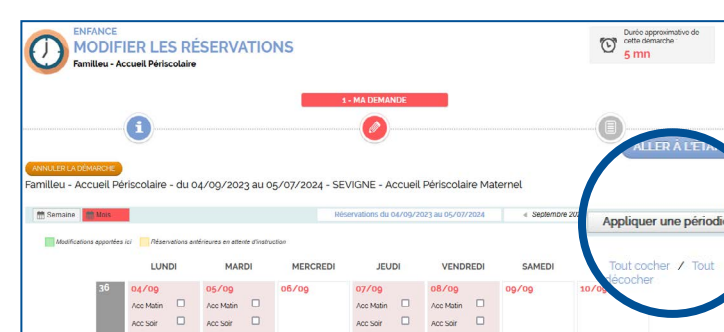
2



3.1



3.2



4

